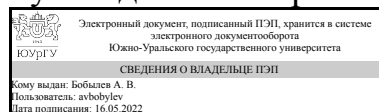


УТВЕРЖДАЮ:
Руководитель направления



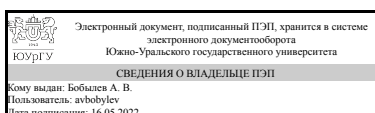
А. В. Бобылев

РАБОЧАЯ ПРОГРАММА

дисциплины 1.Ф.07 Размерно-точностное проектирование
для направления 15.03.05 Конструкторско-технологическое обеспечение машиностроительных производств
уровень Бакалавриат
форма обучения заочная
кафедра-разработчик Технология машиностроения, станки и инструменты

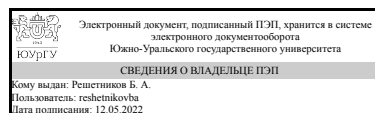
Рабочая программа составлена в соответствии с ФГОС ВО по направлению подготовки 15.03.05 Конструкторско-технологическое обеспечение машиностроительных производств, утверждённым приказом Минобрнауки от 17.08.2020 № 1044

Зав.кафедрой разработчика,
к.техн.н., доц.



А. В. Бобылев

Разработчик программы,
к.техн.н., доц., профессор



Б. А. Решетников

1. Цели и задачи дисциплины

Целью освоения дисциплины является формирование у студентов знаний, необходимых для проектирования технологических процессов изготовления деталей машин для различных типов производств и выбора оптимального варианта проектных решений. Задачами изучения дисциплины являются научить студента: – анализировать существующие и проектировать новые технологические процессы изготовления деталей; – использовать современные информационные технологии при проектировании технологических процессов, с целью повышения качества изделий, производительности труда и снижения себестоимости; – разрабатывать (на основе действующих стандартов) технологическую документацию.

Краткое содержание дисциплины

Введение в курс. Исходная информация и последовательность проектирования технологического процесса изготовления машины. Исходная информация для проектирования технологического процесса изготовления детали. Основные этапы проектирования единичного технологического процесса изготовления детали. Определение межоперационных размеров и размеров заготовки с использованием методики расчетов технологических размерных цепей. Оформление технологической документации.

2. Компетенции обучающегося, формируемые в результате освоения дисциплины

Планируемые результаты освоения ОП ВО (компетенции)	Планируемые результаты обучения по дисциплине
ПК-1 Способен осваивать на практике и совершенствовать технологии, системы и средства машиностроительных производств, участвовать в разработке и внедрении оптимальных технологий изготовления машиностроительных изделий, выполнять мероприятия по выбору и эффективному использованию материалов, оборудования, инструментов, технологической оснастки, средств диагностики, автоматизации, алгоритмов и программ выбора и расчетов параметров технологических процессов для их реализации	Знает: Основные закономерности процесса изготовления машиностроительных изделий. Принципы выбора технологических баз и схем базирования заготовок. Технологические факторы, влияющие на точность обработки поверхностей деталей машиностроения. Умеет: Выбирать схемы базирования заготовок деталей машиностроения. Рассчитывать погрешности обработки при выполнении операций изготовления деталей машиностроения. Рассчитывать припуски на обработку поверхностей деталей машиностроения. Имеет практический опыт: Расчета точности обработки при проектировании операций изготовления деталей машиностроения. Оформления технологической документации на технологические процессы изготовления деталей машиностроения.
ПК-4 Способен участвовать в разработке программ и методик контроля и испытания машиностроительных изделий, средств технологического оснащения, диагностики, автоматизации и управления; осуществлять метрологическую поверку средств измерения	Знает: Современные информационные технологии, прикладные программные средства, используемые для разработки технологических процессов изготовления деталей. Критерии выбора оптимального варианта технологического процесса изготовления деталей.

<p>основных показателей качества выпускаемой продукции; принимать участие в оценке брака и анализе причин его возникновения, разработке мероприятий по его предупреждению и устранению.</p>	<p>Умеет: Использовать критерии выбора оптимального варианта технологического процесса изготовления деталей. Выполнять работы по доводке и освоению технологических процессов обработки деталей. Имеет практический опыт: Анализа технологических процессов, основными принципами проектирования единичных технологических процессов изготовления деталей в машиностроительном производстве. Использования алгоритмов и программ выбора и расчетов параметров технологических процессов.</p>
---	--

3. Место дисциплины в структуре ОП ВО

Перечень предшествующих дисциплин, видов работ учебного плана	Перечень последующих дисциплин, видов работ
<p>1.Ф.01 Основы обеспечения качества, 1.О.20 Материаловедение, 1.Ф.09 Процессы и операции формообразования, 1.О.19 Метрология, стандартизация и сертификация, 1.Ф.02 Режущий инструмент, Производственная практика, эксплуатационная практика (6 семестр)</p>	<p>Не предусмотрены</p>

Требования к «входным» знаниям, умениям, навыкам студента, необходимым при освоении данной дисциплины и приобретенным в результате освоения предшествующих дисциплин:

Дисциплина	Требования
<p>1.О.20 Материаловедение</p>	<p>Знает: экологичные и безопасные методы рационального использования применения современных сырьевых ресурсов в машиностроительных производствах., Структуру и основные физико-механические характеристики металлических материалов; области применения современных конструкционных материалов для изготовления машиностроительных изделий, Физическую сущность явлений, происходящих в конструкционных материалах в условиях производства и эксплуатации машиностроительных изделий из них под воздействием внешних факторов (нагрева, охлаждения, давления и т.д.), их влияние на структуру, а структуры - на свойства современных металлических и неметаллических материалов; основные виды изнашивания и методы борьбы с ним Умеет: выбирать основные и вспомогательные материалы для изготовления их изделийвыбирать современные методы разработки малоотходных, энергосберегающих и</p>

	<p>экологически чистых машиностроительных технологий., Производить поиск и работать с современной научно-технической литературой, Применять полученные знания при выборе конструкционных материалов для изготовления машиностроительных изделий с заданным уровнем механических и эксплуатационных свойств при минимальной себестоимости Имеет практический опыт: рационального выбора основных и вспомогательных материалов для изготовления изделий в машиностроении., Владения основными теоретическими положениями термической обработки и основными видами термических обработок, знания сфер их применения, и используемого для этих целей оборудования, Современной аппаратурой, навыками выполнения металлографических исследований структуры конструкционных материалов, обработки и анализа результатов</p>
<p>1.Ф.01 Основы обеспечения качества</p>	<p>Знает: Основные правила разработки технической документации.Правила оформления проектно-конструкторской документации., Механизм управления качеством в организации.Особенности проведения сертификации.Основные методы контроля и управления качеством., Базовые понятия управления качеством, их сущность, взаимосвязь и взаимообусловленность.Эволюцию методов обеспечения качества в организации.Основы современных подходов к управлению качеством в организации. Умеет: Выделять оптимальные параметры проектируемых объектов; осуществлять контроль над соблюдением установленных требований, действующих норм, правил и стандартов., Использовать компьютерную технику в режиме пользователя для решения управленческих задач в области управления качеством.Систематизировать, обобщать информацию, готовить обзоры по вопросам в области управления качеством, редактировать, реферировать и рецензировать тексты профессионального содержания в сфере менеджмента., Использовать систему знаний в области управления качеством на предприятии (компании).Использовать полученные знания, с целью формирования оценки качества системы менеджмента и продукции.Применять практические навыки при оценке затрат на качество.Выявлять проблемы при анализе конкретных ситуаций и предлагать способы их решения в области управления качеством на предприятии. Имеет практический опыт: Работы с методическими и нормативными материалами,технической документацией;методологией проектных работ.,</p>

	<p>Овладения компьютерными методами сбора, хранения и обработки (редактирования) информации, применяемыми в сфере профессиональной деятельности., Оценки состояния предприятия (компании) с точки зрения управления качеством. Самостоятельного овладения новыми знаниями в области управления качеством.</p>
<p>1.Ф.09 Процессы и операции формообразования</p>	<p>Знает: Особенности и области применения процессов и операций формообразования. Типовые технологические режимы технологических операций изготовления деталей машиностроения. Умеет: Выполнять расчёты величин силы и мощности резания, температуры в контакте «заготовка–инструмент–стружка», стойкости и расхода режущих инструментов, шероховатости и других показателей качества обработанной поверхности. Имеет практический опыт: Практического использования теоретических положений и практических рекомендаций по процессам и операциям формообразования. Установления технологических режимов технологических операций изготовления деталей машиностроения.</p>
<p>1.Ф.02 Режущий инструмент</p>	<p>Знает: Основные конструктивно геометрические параметры режущего инструмента. Критерии выбора и проектирования параметров инструмента. Направления совершенствования конструкций инструмента. Умеет: Назначать для заданного обрабатываемого материала оптимальные сочетания группы и марки инструментального материала, геометрические и конструктивные параметры режущего инструмента. Рассчитывать конструктивные и геометрические параметры основных видов инструментов. Имеет практический опыт: Выбора стандартных инструментов, необходимых для реализации разработанных технологических процессов изготовления деталей машиностроения. Разработки технических заданий на проектирование специальных металлорежущих инструментов, необходимых для реализации разработанных технологических процессов изготовления деталей машиностроения. Выполнения рабочих чертежей инструментов.</p>
<p>1.О.19 Метрология, стандартизация и сертификация</p>	<p>Знает: Методы и средства контроля качества продукции, организацию и технологию стандартизации и сертификации продукции, правила проведения контроля, испытаний и приемки продукции. Организацию и техническую базу метрологического обеспечения машиностроительного предприятия, правила проведения метрологической экспертизы, методы и средства поверки (калибровки) средств</p>

	<p>измерений, методики выполнения измерений., Законодательные и нормативные правовые акты, методические материалы по метрологии, стандартизации, сертификации и управлению качеством. Основы технического регулирования. Систему государственного надзора и контроля, межведомственного контроля над качеством продукции, стандартами, техническими регламентами и единством измерений. Основные закономерности измерений, влияние качества измерений на качество конечных результатов метрологической деятельности, методов и средств обеспечения единства измерений., Принципы нормирования точности и обеспечения взаимозаменяемости деталей и сборочных единиц. Основные закономерности измерений, влияние качества измерений на качество конечных результатов метрологической деятельности, методов и средств обеспечения единства измерений. Методы и средства контроля качества продукции, организацию и технологию стандартизации и сертификации продукции, правила проведения контроля, испытаний и приемки продукции. Умеет: Применять теоретические положения в практической деятельности, а именно выбирать средства измерения, оценивать погрешность измерения, обрабатывать результаты измерений, стандарты основных норм взаимозаменяемости, нормативные документы по стандартизации., Разрабатывать методики и программы контроля изделий. Осуществлять метрологическую поверку средств измерений. Определять погрешности измерений и средств измерений., Применять теоретические положения в практической деятельности, а именно выбирать средства измерения, оценивать погрешность измерения, обрабатывать результаты измерений, стандарты основных норм взаимозаменяемости, нормативные документы по стандартизации. Имеет практический опыт: Рационального выбора методов и средств измерений Составления схем контроля при оформлении конструкторской и технологической документации., Поверки средств измерений Определения погрешностей измерений и средств измерений., Рационального выбора методов и средств измерений Составления схем контроля при оформлении конструкторской и технологической документации.</p>
<p>Производственная практика, эксплуатационная практика (6 семестр)</p>	<p>Знает: Основные характеристики машиностроительного производства. Типы и основные характеристики машиностроительного производства. Принципы определения типа</p>

производства. Виды производственных программ. Методы определения основных технико-экономических показателей по аналогам., Принципы развития и закономерности функционирования машиностроительного предприятия. Содержание, методы и организацию профессиональной деятельности., Мероприятия по эффективному использованию материалов, оборудования, инструментов, технологической оснастки, средств автоматизации, алгоритмов и программ выбора и расчетов параметров технологических процессов., Способы социального взаимодействия в малом коллективе и реализовывать свою роль в команде. Умеет: Участвовать в разработке и внедрении проектных решений технологического комплекса механосборочного производства, в организации на машиностроительных производствах рабочих мест, их технического оснащения, размещения оборудования, средств автоматизации, управления, эффективного контроля качества материалов, технологических процессов, готовой машиностроительной продукции и испытаний., Осваивать на практике и совершенствовать технологии, системы и средства машиностроительных производств, участвовать в разработке и внедрении оптимальных технологий изготовления машиностроительных изделий, выполнять мероприятия по выбору и эффективному использованию материалов, оборудования, инструментов, технологической оснастки, средств диагностики, автоматизации, алгоритмов и программ выбора и расчетов параметров технологических процессов для их реализации, Участвовать в разработке программ и методик испытаний машиностроительного технологического оборудования, средств технологического оснащения, автоматизации и управления., Осуществлять социальное взаимодействие и реализовывать свою роль в команде. Имеет практический опыт: Анализа современных проектных решений по проектированию механосборочных комплексов для изготовления заданных изделий. Расчета производственной площади технологического комплекса на основе выполненного плана расположения оборудования. Оформления пояснительной записки по выполненному проекту., Разработки планов, программ и методик, других тестовых документов, входящих в состав конструкторской, технологической и эксплуатационной документации. Осуществления контроля за соблюдением технологической дисциплины, экологической безопасности машиностроительных производств., постановки целей проекта (программы), решения задач при

	заданных критериях, целевых функциях, ограничениях, разработке структуры их взаимосвязей, определения приоритетов решения задач с учетом правовых, нравственных аспектов профессиональной деятельности., Работы в коллективе при выполнении работ в области профессиональной деятельности.
--	--

4. Объём и виды учебной работы

Общая трудоемкость дисциплины составляет 4 з.е., 144 ч., 27,5 ч. контактной работы

Вид учебной работы	Всего часов	Распределение по семестрам в часах	
		Номер семестра	
		8	
Общая трудоёмкость дисциплины	144	144	
<i>Аудиторные занятия:</i>	16	16	
Лекции (Л)	8	8	
Практические занятия, семинары и (или) другие виды аудиторных занятий (ПЗ)	8	8	
Лабораторные работы (ЛР)	0	0	
<i>Самостоятельная работа (СРС)</i>	116,5	116,5	
с применением дистанционных образовательных технологий	0		
Подготовка к практическим занятиям	82,5	82,5	
Подготовка к зачету	4	4	
Выполнение курсовой работы	30	30	
Консультации и промежуточная аттестация	11,5	11,5	
Вид контроля (зачет, диф.зачет, экзамен)	-	экзамен, КР	

5. Содержание дисциплины

№ раздела	Наименование разделов дисциплины	Объем аудиторных занятий по видам в часах			
		Всего	Л	ПЗ	ЛР
1	Введение в курс	0,5	0,5	0	0
2	Исходная информация и последовательность проектирования технологического процесса изготовления машины	0,5	0,5	0	0
3	Исходная информация для проектирования технологического процесса изготовления детали	0,5	0,5	0	0
4	Основные этапы проектирования единичного технологического процесса изготовления детали	6	2,5	3,5	0
5	Определение межоперационных размеров и размеров заготовки с использованием методики расчетов технологических размерных цепей	6,5	3	3,5	0
6	Оформление технологической документации	2	1	1	0

5.1. Лекции

№ лекции	№ раздела	Наименование или краткое содержание лекционного занятия	Кол-во часов
1	1	Цель и задачи дисциплины	0,5
1	2	Исходная информация и последовательность проектирования технологического процесса изготовления машины	0,5
2	3	Исходная информация для проектирования технологического процесса изготовления детали	0,5
2	4	Анализ базовой информации для проектирования технологического процесса	0,5
3	4	Выбор исходной заготовки и метода ее изготовления	0,5
3	4	Установление последовательности обработки поверхностей детали	0,5
4	4	Выбор способов обработки и определение необходимого количества переходов для обработки поверхностей детали	0,5
4	4	Формирование операций и маршрутной технологии	0,5
5	5	Припуски на механическую обработку	0,5
5	5	Классификация звеньев операционных размерных цепей	0,5
6	5	Оформление размерных схем и схемы пространственных отклонений	0,5
6	5	Составление таблицы технологического маршрута изготовления детали	0,5
7	5	Расчет технологических размерных цепей и оформление эскиза заготовки	0,5
7	5	Оформление размерных схем и схемы пространственных отклонений (окончание)	0,5
8	6	Оформление технологической документации	0,5
8	6	Оформление технологической документации (окончание)	0,5

5.2. Практические занятия, семинары

№ занятия	№ раздела	Наименование или краткое содержание практического занятия, семинара	Кол-во часов
1	4	Разработка технологического процесса изготовления детали (выбор вида и метода получения заготовки)	0,5
2	4	Разработка технологического процесса изготовления детали (определение количества переходов для обработки поверхностей детали)	1
3	4	Разработка технологического процесса изготовления детали (формирование операций)	1
4	4	Разработка технологического процесса изготовления детали (формирование технологического процесса)	1
5	5	Определение межоперационных размеров и размеров заготовки с использованием методики расчетов технологических размерных цепей (составление таблицы технологического маршрута изготовления детали)	1
6	5	Составление таблицы технологического маршрута изготовления детали (оформление размерных схем и схемы пространственных отклонений)	1
7	5	Определение межоперационных размеров и размеров заготовки с использованием методики расчетов технологических размерных цепей (расчет технологических размерных цепей, оформление эскиза заготовки)	1,5
8	6	Оформление технологической документации	1

5.3. Лабораторные работы

Не предусмотрены

5.4. Самостоятельная работа студента

Выполнение СРС			
Подвид СРС	Список литературы (с указанием разделов, глав, страниц) / ссылка на ресурс	Семестр	Кол-во часов
Подготовка к практическим занятиям	Занятие 1,2,3,4: Осн. печ. лит. №1 - Гл.1, стр. 12-25; Доп. печ. лит. №1...№3; ЭУМЛ: №1 - Раздел 1, Гл.3, стр. 34-42; Раздел 2, Гл.6, стр. 79-88; Раздел 3, Гл.9,10,11,12, стр. 131-186; №3 - Гл.5, стр. 119-146; №2 - Гл.11,12,13,14, стр. 292-437; №3 - Гл.3, стр. 61-95; Гл.7, стр. 174-200; №4 - стр. 6-56, 81-92; №5 - стр. 5-76; Занятие 5,6,7: Доп. печ. лит. №1 - Гл.1, стр. 5-85; №2 - Гл.4, стр. 99-133; ЭУМЛ: №6 - стр. 145-288; Задание 8: ЭУМЛ: №3 - Гл.20, стр. 498-525.	8	82,5
Подготовка к зачету	Осн. печ. лит.: №1 - Гл.1, стр. 5-85; Доп. печ. лит. №2, №3; ЭУМЛ: №1 - Раздел 1, Гл.1, стр. 20-24; Раздел 1, Гл.3, стр. 34-42; Раздел 2, Гл.6, стр. 79-88; Раздел 3, Гл.9,10,11,12, стр. 131-186; №2 - Гл.4, стр. 99-133 Гл.10, стр. 271-281; Гл.11,12,13,14, стр. 292-437; №3 - Гл.3, стр. 61-95; Гл.7, стр. 174-200; Гл.5, стр. 119-146; Гл.15, стр. 327-366, Гл.16, стр. 369-374; Гл.17, стр. 388-426; Гл.20, стр. 498-525; №4 - стр. 6-56, 81-92; №5 - стр. 5-76; №6 - стр. 145-288; №7 - стр. 5-87.	8	4
Выполнение курсовой работы	Осн. печ. лит.: №1 - Гл.1, стр. 5-85; ЭУМЛ: №6 - стр. 145-288; ЭУМЛ: №1 - Раздел 1, Гл.1, стр. 20-24; №2 - Гл.10, стр. 271-281; №3 - Гл.15, стр. 327-366, Гл.16, стр. 369-374; Гл.17, стр. 388-426; Гл.20, стр. 498-525; №7 - стр. 5-87.	8	30

6. Фонд оценочных средств для проведения текущего контроля успеваемости, промежуточной аттестации

Контроль качества освоения образовательной программы осуществляется в соответствии с Положением о балльно-рейтинговой системе оценивания результатов учебной деятельности обучающихся.

6.1. Контрольные мероприятия (КМ)

№ КМ	Се-мestr	Вид контроля	Название контрольного мероприятия	Вес	Макс. балл	Порядок начисления баллов	Учитывается в ПА
1	8	Текущий контроль	Практическая работа №1 (задание №1) по теме №4 "Основные этапы	1	5	Начисление баллов за выполненное задание: 5 баллов - задание выполнено верно, без существенных замечаний; 4 балла -	экзамен

			проектирования единичного технологического процесса изготовления детали"			задание выполнено верно, но имеются недочеты не влияющие на конечный результат; 3 балла - задание выполнено с существенными замечаниями; 2 балла - задание не представлено или выполнено с грубыми ошибками.	
2	8	Текущий контроль	Практическая работа №1 (задание №2) по теме №4 "Основные этапы проектирования единичного технологического процесса изготовления детали"	1	5	Начисление баллов за выполненное задание: 5 баллов - задание выполнено верно, без существенных замечаний; 4 балла - задание выполнено верно, но имеются недочеты не влияющие на конечный результат; 3 балла - задание выполнено с существенными замечаниями; 2 балла - задание не представлено или выполнено с грубыми ошибками.	экзамен
3	8	Текущий контроль	Практическая работа №1 (задание №3) по теме №4 "Основные этапы проектирования единичного технологического процесса изготовления детали"	1	5	Начисление баллов за выполненное задание: 5 баллов - задание выполнено верно, без существенных замечаний; 4 балла - задание выполнено верно, но имеются недочеты не влияющие на конечный результат; 3 балла - задание выполнено с существенными замечаниями; 2 балла - задание не представлено или выполнено с грубыми ошибками.	экзамен
4	8	Текущий контроль	Практическая работа №1 (задание №4) по теме №4 "Основные этапы проектирования единичного технологического процесса изготовления детали"	1	5	Начисление баллов за выполненное задание: 5 баллов - задание выполнено верно, без существенных замечаний; 4 балла - задание выполнено верно, но имеются недочеты не влияющие на конечный результат; 3 балла - задание выполнено с существенными замечаниями; 2 балла - задание не представлено или выполнено с грубыми ошибками.	экзамен
5	8	Текущий контроль	Практическая работа №1 (задание №5) по теме №4 "Основные этапы проектирования единичного технологического процесса изготовления детали"	1	5	Начисление баллов за выполненное задание: 5 баллов - задание выполнено верно, без существенных замечаний; 4 балла - задание выполнено верно, но имеются недочеты не влияющие на конечный результат; 3 балла - задание выполнено с существенными замечаниями; 2 балла - задание не представлено или выполнено с грубыми ошибками.	экзамен

6	8	Текущий контроль	Практическая работа №1 (задание №6) по теме №4 "Основные этапы проектирования единичного технологического процесса изготовления детали"	1	5	Начисление баллов за выполненное задание: 5 баллов - задание выполнено верно, без существенных замечаний; 4 балла - задание выполнено верно, но имеются недочеты не влияющие на конечный результат; 3 балла - задание выполнено с существенными замечаниями; 2 балла - задание не представлено или выполнено с грубыми ошибками.	экзамен
7	8	Текущий контроль	Практическая работа №1 (задание №7) по теме №4 "Основные этапы проектирования единичного технологического процесса изготовления детали"	1	5	Начисление баллов за выполненное задание: 5 баллов - задание выполнено верно, без существенных замечаний; 4 балла - задание выполнено верно, но имеются недочеты не влияющие на конечный результат; 3 балла - задание выполнено с существенными замечаниями; 2 балла - задание не представлено или выполнено с грубыми ошибками.	экзамен
8	8	Текущий контроль	Практическая работа №2 (задание №1) по теме №5 "Определение межоперационных размеров и размеров заготовки с использованием методики расчетов технологических размерных цепей"	1	5	Начисление баллов за выполненное задание: 5 баллов - задание выполнено верно, без существенных замечаний; 4 балла - задание выполнено верно, но имеются недочеты не влияющие на конечный результат; 3 балла - задание выполнено с существенными замечаниями; 2 балла - задание не представлено или выполнено с грубыми ошибками.	экзамен
9	8	Текущий контроль	Практическая работа №2 (задание №2) по теме №5 "Определение межоперационных размеров и размеров заготовки с использованием методики расчетов технологических размерных цепей"	1	5	Начисление баллов за выполненное задание: 5 баллов - задание выполнено верно, без существенных замечаний; 4 балла - задание выполнено верно, но имеются недочеты не влияющие на конечный результат; 3 балла - задание выполнено с существенными замечаниями; 2 балла - задание не представлено или выполнено с грубыми ошибками.	экзамен
10	8	Текущий контроль	Практическая работа №2 (задание №3) по теме №5 "Определение межоперационных размеров и размеров заготовки с использованием	1	5	Начисление баллов за выполненное задание: 5 баллов - задание выполнено верно, без существенных замечаний; 4 балла - задание выполнено верно, но имеются недочеты не влияющие на конечный результат; 3 балла - задание выполнено с	экзамен

			методики расчетов технологических размерных цепей"			существенными замечаниями; 2 балла - задание не представлено или выполнено с грубыми ошибками.	
11	8	Текущий контроль	Практическая работа №2 (задание №4) по теме №5 "Определение межоперационных размеров и размеров заготовки с использованием методики расчетов технологических размерных цепей"	1	5	Начисление баллов за выполненное задание: 5 баллов - задание выполнено верно, без существенных замечаний; 4 балла - задание выполнено верно, но имеются недочеты не влияющие на конечный результат; 3 балла - задание выполнено с существенными замечаниями; 2 балла - задание не представлено или выполнено с грубыми ошибками.	экзамен
12	8	Текущий контроль	Практическая работа №2 (задание №5) по теме №5 "Определение межоперационных размеров и размеров заготовки с использованием методики расчетов технологических размерных цепей"	1	5	Начисление баллов за выполненное задание: 5 баллов - задание выполнено верно, без существенных замечаний; 4 балла - задание выполнено верно, но имеются недочеты не влияющие на конечный результат; 3 балла - задание выполнено с существенными замечаниями; 2 балла - задание не представлено или выполнено с грубыми ошибками.	экзамен
13	8	Текущий контроль	Практическая работа №2 (задание №6) по теме №5 "Определение межоперационных размеров и размеров заготовки с использованием методики расчетов технологических размерных цепей"	1	5	Начисление баллов за выполненное задание: 5 баллов - задание выполнено верно, без существенных замечаний; 4 балла - задание выполнено верно, но имеются недочеты не влияющие на конечный результат; 3 балла - задание выполнено с существенными замечаниями; 2 балла - задание не представлено или выполнено с грубыми ошибками.	экзамен
14	8	Текущий контроль	Практическая работа №2 (задание №7) по теме №5 "Определение межоперационных размеров и размеров заготовки с использованием методики расчетов технологических размерных цепей"	1	5	Начисление баллов за выполненное задание: 5 баллов - задание выполнено верно, без существенных замечаний; 4 балла - задание выполнено верно, но имеются недочеты не влияющие на конечный результат; 3 балла - задание выполнено с существенными замечаниями; 2 балла - задание не представлено или выполнено с грубыми ошибками.	экзамен
15	8	Курсовая работа/проект	Выполнение общего раздела курсовой работы	-	5	Начисление баллов за выполненное задание: 5 баллов - общий раздел выполнен в соответствии с	курсовые работы

						заданием, без существенных замечаний; 4 балла - общий раздел выполнен в соответствии с заданием, но имеются недочеты не влияющие на конечный результат; 3 балла- общий раздел выполнен в соответствии с заданием, но имеются существенные замечания; 0 баллов - общий раздел не представлен или выполнен с грубыми ошибками.	
16	8	Курсовая работа/проект	Выполнение тематического раздела курсовой работы	-	60	Начисление баллов за выполненное задание: 60 баллов - тематический раздел выполнен в соответствии с заданием, без существенных замечаний; 48 баллов - тематический раздел выполнен в соответствии с заданием, но имеются недочеты не влияющие на конечный результат; 36 баллов- тематический раздел выполнен в соответствии с заданием, но имеются существенные замечания; 0 баллов - тематический раздел не представлен или выполнен с грубыми ошибками.	кур- совые работы
17	8	Курсовая работа/проект	Выполнение графического материала курсовой работы	-	15	Начисление баллов за выполненное задание: 15 баллов - графический материал выполнен в соответствии с заданием, без существенных замечаний; 12 баллов - графический материал выполнен в соответствии с заданием, но имеются недочеты не влияющие на конечный результат; 9 баллов- графический материал выполнен в соответствии с заданием, но имеются существенные замечания; 0 баллов - графический материал не представлен или выполнен с грубыми ошибками.	кур- совые работы
18	8	Курсовая работа/проект	Оформление технологической документации курсовой работы	-	10	Начисление баллов за выполненное задание: 10 баллов - оформлены все рекомендуемые карты технологического процесса, без существенных замечаний; 8 баллов - оформлены все рекомендуемые карты технологического процесса, но имеются недочеты не влияющие на конечный результат; 6 баллов - оформлены все рекомендуемые карты технологического процесса, но имеются существенные замечания; 0 баллов - рекомендуемые карты технологического процесса не	кур- совые работы

						представлены или оформлены с грубыми ошибками.	
19	8	Курсовая работа/проект	Оформление пояснительной записки курсовой работы	-	10	Начисление баллов за выполненное задание: 10 баллов - пояснительная записка имеет последовательное изложение материала с соответствующими выводами и обоснованными положениями; 8 баллов - пояснительная записка имеет грамотно изложенную теоретическую часть, последовательное изложение материала с соответствующими выводами, однако с не вполне обоснованными положениями; 6 баллов - в пояснительной записке просматривается непоследовательность изложения материала, представлены необоснованные положения; 0 баллов - пояснительная записка не отвечает требованиям, изложенным в методических рекомендациях кафедры, нет выводов либо они носят декларативный характер.	курсовые работы
20	8	Промежуточная аттестация	Задание промежуточной аттестации	-	15	Промежуточная аттестация проводится в виде выполнения студентами экзаменационного тестирования и решения одной задачи. Тест состоит из 4 вопросов. Правильный ответ на вопрос и правильно решенная задача соответствует 3 баллам. Неправильный ответ на вопрос и не верно решенная задача соответствует 0 баллов.	экзамен

6.2. Процедура проведения, критерии оценивания

Вид промежуточной аттестации	Процедура проведения	Критерии оценивания
экзамен	Экзамен проводится в письменной форме. В аудитории, где проводится экзамен, должно одновременно присутствовать не более 5 – 7 студентов. Каждому студенту выдается экзаменационный билет, который включает четыре тестовых вопроса и задачу по темам дисциплины. Время для подготовки ответов по тестовым вопросам -15 мин., для решения задачи - 10 мин.	В соответствии с пп. 2.5, 2.6 Положения
курсовые работы	Задание на курсовую работу выдается в первую неделю семестра. В течение семестра проводятся консультации и две контрольные проверки. После второй контрольной проверки, при полном и правильном выполнении задания, преподаватель допускает студента к защите. В последнюю неделю семестра проводится защита курсовой работы. На защиту курсовой	В соответствии с п. 2.7 Положения

Типовые контрольные задания по каждому мероприятию находятся в приложениях.

7. Учебно-методическое и информационное обеспечение дисциплины

Печатная учебно-методическая документация

а) основная литература:

1. Матвеев, В. В. Проектирование экономичных технологических процессов в машиностроении [Текст] / В. В. Матвеев, Ф. И. Бойко, Ю. Н. Свиридов. - Челябинск : Южно-Уральское книжное издательство, 1979. - 112 с. : ил.

б) дополнительная литература:

1. Обработка металлов резанием [Текст] : справ. технолога / А. А. Панов и др. ; под общ. ред. А. А. Панова. - М. : Машиностроение, 1988. - 736 с. : ил.
2. Справочник технолога-машиностроителя [Текст]. В 2 т. Т. 1 / В. Б. Борисов и др. ; под ред. А. Г. Косиловой, Р. К. Мещерякова. - 4-е изд., перераб. и доп. - М. : Машиностроение, 1985. - 655 с. : ил.
3. Справочник технолога-машиностроителя [Текст]. В 2 т. Т. 2 / Ю. А. Абрамов и др. ; под ред. А. Г. Косиловой, Р. К. Мещерякова. - 4-е изд., перераб. и доп. - М. : Машиностроение, 1985. - 495 с. : ил.

в) отечественные и зарубежные журналы по дисциплине, имеющиеся в библиотеке:

1. Вестник машиностроения [Текст] : науч.-техн. и произв. журн. / ООО «Изд-во «Машиностроение». – М. : Машиностроение, 1994–
2. Вестник Южно-Уральского государственного университета. Серия: Машиностроение [Электронный ресурс] / Юж.-Урал. гос. ун-т ; ЮУрГУ. – Челябинск : Изд-во ЮУрГУ, 2012–
3. Известия высших учебных заведений. Машиностроение [Текст] : науч.-техн. журн. / М-во обр. и науки Рос. Федерации, Моск. гос. техн. ун-т им. Н. Э. Баумана. – М., 1995–2008.
4. Изобретатель и рационализатор [Текст] : ежемес. журн. / ред. журн. – М., 2007-
5. Машиностроитель [Текст] : ежемес. науч.-техн. журн. / ООО «Науч.-технич. предприятие «Витраж-Центр». – М., 1994–2008.
6. Патенты и лицензии [Текст] : ежемес. науч.-практ. журн. / ООО «Ред. журн. «Патенты и лицензии». – М., 2007–2010.
7. Справочник. Инженерный журнал [Текст] : журн. оперативной справ. науч.-техн. информ., «Изд-во «Машиностроение». – М., 1998–2007.
8. Станки и инструменты [Текст] : науч.-техн. журн. / ТОО «СТИН». – М., 2003–2009. ВАК
9. Технология машиностроения [Текст] : обзор.-аналит., науч.-техн. и произв. журн. / Издат. центр «Технология машиностроения». – М., 2003–

г) методические указания для студентов по освоению дисциплины:

1. Решетников, Б.А. Размерно-точностное проектирование: учебное пособие по практическим занятиям / Б.А. Решетников. – Челябинск: Издательский центр ЮУрГУ, 2020. – 90 с.

2. Размерно-точностное проектирование технологических процессов обработки на основе расчета технологических размерных цепей [Текст] : Учебное пособие. Компьютерная версия. – 2-е изд., перер. и доп. / С.Н. Корчак, В.И. Гузеев, Г.И. Буторин и др.; Под общ. ред. В.И. Гузеева. Юж.-Урал. гос. ун-т, каф. Техно-логия машиностроения ; ЮУрГУ. – Челябинск : Изд-во ЮУрГУ, 2006. – 101 с. : ил.

из них: учебно-методическое обеспечение самостоятельной работы студента:

1. Решетников, Б.А. Размерно-точностное проектирование: учебное пособие по практическим занятиям / Б.А. Решетников. – Челябинск: Издательский центр ЮУрГУ, 2020. – 90 с.

2. Размерно-точностное проектирование технологических процессов обработки на основе расчета технологических размерных цепей [Текст] : Учебное пособие. Компьютерная версия. – 2-е изд., перер. и доп. / С.Н. Корчак, В.И. Гузеев, Г.И. Буторин и др.; Под общ. ред. В.И. Гузеева. Юж.-Урал. гос. ун-т, каф. Техно-логия машиностроения ; ЮУрГУ. – Челябинск : Изд-во ЮУрГУ, 2006. – 101 с. : ил.

Электронная учебно-методическая документация

№	Вид литературы	Наименование ресурса в электронной форме	Библиографическое описание
1	Основная литература	Электронно-библиотечная система издательства Лань	Ковшов, А. Н. Технология машиностроения : учебник / А. Н. Ковшов. — 3-е изд., стер. — Санкт-Петербург : Лань, 2021. — 320 с. — ISBN 978-5-8114-0833-7. — Текст : электронный // Лань : электронно-библиотечная система. — URL: https://e.lanbook.com/book/168974 (дата обращения: 29.10.2021). — Режим доступа: для авториз. пользователей.
2	Основная литература	Электронно-библиотечная система издательства Лань	Маталин, А. А. Технология машиностроения : учебник для во / А. А. Маталин. — 5-е изд., стер. — Санкт-Петербург : Лань, 2020. — 512 с. — ISBN 978-5-8114-5659-8. — Текст : электронный // Лань : электронно-библиотечная система. — URL: https://e.lanbook.com/book/143709 (дата обращения: 29.10.2021). — Режим доступа: для авториз. пользователей.
3	Основная литература	Электронно-библиотечная система издательства Лань	Безъязычный, В. Ф. Основы технологии машиностроения : учебник / В. Ф. Безъязычный. — 2-е изд. — Москва : Машиностроение, 2016. — 568 с. — ISBN 978-5-9907638-4-5. — Текст : электронный // Лань : электронно-библиотечная система. — URL: https://e.lanbook.com/book/107152 (дата обращения: 18.09.2021). — Режим доступа: для авториз. пользователей.
4	Основная литература	Электронный каталог ЮУрГУ	Кулыгин, В.Л. Технология машиностроения [Текст] Ч. 1 : учеб. пособие для вузов по специальности "Технология машиностроения" направления "Конструктор.-технол. обеспечение машиностр. пр-в" / В. Л. Кулыгин, В. И. Гузеев, И. А. Кулыгина ; Юж.-Урал. гос. ун-т, Каф. Технология машиностроения ; ЮУрГУ, Челябинск : Издательский Центр ЮУрГУ , 2010, http://www.lib.susu.ac.ru/ftd?base=SUSU_METHOD&key=000442622

5	Основная литература	Электронный каталог ЮУрГУ	Кулыгин, В.Л. Технология машиностроения [Текст] Ч. 2 : учеб. пособие для вузов по специальности "Технология машиностр." направления "Конструктор.-технол. обеспечение машиностр. пр-в" / В. Л. Кулыгин, В. И. Гузеев, И. А. Кулыгина ; Юж.-Урал. гос. ун-т, Каф. Технология машиностроения ; ЮУрГУ, Челябинск : Издательский Центр ЮУрГУ , 2010, http://www.lib.susu.ac.ru/ftd?base=SUSU_METHOD&key=000456154
6	Дополнительная литература	Электронный каталог ЮУрГУ	Шамин, В.Ю. Теория и практика решения конструкторских и технологических размерных цепей [Электронный ресурс] : учеб. пособие / В. Ю. Шамин ; Юж.-Урал. гос. ун-т, Каф. Технология машиностроения ; ЮУрГУ, Челябинск, Издательский центр ЮУрГУ, 2013 http://www.lib.susu.ac.ru/ftd?base=SUSU_METHOD&key=000517234
7	Методические пособия для самостоятельной работы студента	Электронный каталог ЮУрГУ	Решетников, Б. А. Конструкторско-технологическое обеспечение машиностроительных производств [Текст] : учеб. пособие по выполнению выпускной квалификационной работы по направлению 151900 "Конструкт.-технол. обеспечение машиностр. пр-в" (квалификация "бакалавр") / Б. А. Решетников, А. В. Козлов. - Челябинск : Издат. центр ЮУрГУ, 2015. - 88 с. : ил. http://www.lib.susu.ac.ru/ftd?base=SUSU_METHOD&key=000555259

Перечень используемого программного обеспечения:

1. Microsoft-Windows(бессрочно)
2. Microsoft-Office(бессрочно)

Перечень используемых профессиональных баз данных и информационных справочных систем:

Нет

8. Материально-техническое обеспечение дисциплины

Вид занятий	№ ауд.	Основное оборудование, стенды, макеты, компьютерная техника, предустановленное программное обеспечение, используемое для различных видов занятий
Самостоятельная работа студента	401 (2)	Системный блок Celeron D 320 2,40 Ghz/256 Mb\80 Gb – 2 шт.; Компьютер в составе: системный блок Intel Core2 DuoE6400/2*512 MB/120GbP5B-VM/3C905CX-TX-M/Kb – 8 шт.; Монитор 17" Samsung Sync Master 765 MB – 9 шт.; Монитор 17" Samsung Sync Master 797 MB – 1 шт.; Экран настенный Proecta – 1 шт.; Проектор Acer X1263 – 1 шт.; Windows; MS Office; MathCAD 14; Консультант + Свободно распространяемое ПО: Firefox 43; Windjview 2.1; 7-zip 15.2; Adobe reader 11; Gimp 2.8.16; Inkscape 0.91; Unreal Commander
Самостоятельная работа студента	213 (1)	Системный блок INTEL CELERON 2,6 ГГц, ОЗУ 256 Mb, HDD 120 Гб – 7 шт. Мониторы Samsung – 7 шт. Windows (Microsoft); Компас v16; AutoCAD 2014, Inventor 2014. Свободно распространяемое ПО: Open office; Adobe Reader; Mozilla Firefox; WinDjView; Unreal Commander
Практические занятия и семинары	213 (1)	Образцы оформления единичных технологических процессов. Системный блок INTEL CELERON 2,6 ГГц, ОЗУ 256 Mb, HDD 120 Гб – 7 шт. Мониторы Samsung – 7 шт. Проектор Acer X124(3D) DLP 2700Lm XGA – 1 шт. Демонстрационный экран – 1 шт. Windows (Microsoft); Компас v16; AutoCAD 2014, Inventor 2014. Свободно распространяемое ПО: Open office; Adobe Reader; Mozilla Firefox; WinDjView; Unreal Commander

Самостоятельная работа студента	403 (2)	Автоматизированное рабочее место в составе: системный блок ASUS P5KPLCM, Intel Core 2Duo 2418 MHz, 512 ОЗУ, 120 GB RAM, монитор Samsung Sync Master 743N 17" LCD – 10 шт. Windows (Microsoft); MatLab R2008b; Microsoft VisualStudio 2008 Свободно распространяемое ПО: Open office; Adobe Reader; Mozilla Firefox; WinDjView; Unreal Commander
Самостоятельная работа студента	402 (2)	Системный блок: Корпус Minitower INWIN EMR009 < Black&Silver> Micro ATX 450W (24+4+6пин), Материнская плата INTEL DH77EB (OEM) LGA1155 < H77> PCI-E+DVI+DP+HDMI+GbLAN SATA RAID MicroATX 4DDR-III Процессор CPU Intel Core i5-3330 BOX 3.0 ГГц / 4core / SVGA HD Graphics 2500 / 1+6Мб / 77Вт / 5 ГТ / с LGA1155 Оперативная память Kingston HyperX < KHX1333C9D3B1K2 / 4G> DDR-III DIMM 4Gb KIT 2*2Gb< PC3-10600> CL9 Жесткий диск HDD 1 Tb SATA 6Gb / s Seagate Constellation ES < T1000NM0011> 3.5" 7200rpm 64Mb Оптический привод DVD RAM & DVD±R/RW & CDRW « Asus DRW-24F1ST» SATA (OEM) – 13 шт. Монитор Benq GL955 – 13 шт. Экран Projecta – 1 шт. Проектор Epson EMP -82 – 1 шт. Windows (Microsoft); Microsoft Office; Компас v16 лиц.; AutoCAD 2014, Inventor 2014 Свободно распространяемое ПО: Mozilla Firefox; Unreal Commander; 7-zip; Adobe Reader; KMPlayer
Лекции	213 (1)	Системный блок INTEL CELERON 2,6 ГГц, ОЗУ 256 Мб, HDD 120 Гб – 7 шт. Мониторы Samsung – 7 шт. Проектор Acer X124(3D) DLP 2700Lm XGA – 1 шт. Демонстрационный экран – 1 шт. Windows (Microsoft); Компас v16; AutoCAD 2014, Inventor 2014. Свободно распространяемое ПО: Open office; Adobe Reader; Mozilla Firefox; WinDjView; Unreal Commander