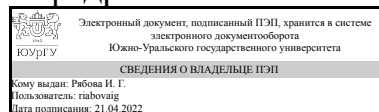


# ЮЖНО-УРАЛЬСКИЙ ГОСУДАРСТВЕННЫЙ УНИВЕРСИТЕТ

УТВЕРЖДАЮ:  
Заведующий выпускающей  
кафедрой



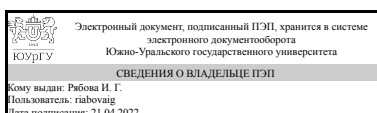
И. Г. Рябова

## РАБОЧАЯ ПРОГРАММА

дисциплины 1.Ф.П1.22 Системы автоматизированного проектирования в строительстве  
для направления 08.03.01 Строительство  
уровень Бакалавриат  
профиль подготовки Строительство, эксплуатация и реконструкция зданий и сооружений  
форма обучения очная  
кафедра-разработчик Гуманитарные, естественно-научные и технические дисциплины

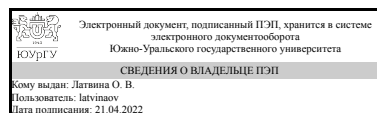
Рабочая программа составлена в соответствии с ФГОС ВО по направлению подготовки 08.03.01 Строительство, утверждённым приказом Минобрнауки от 31.05.2017 № 481

Зав.кафедрой разработчика,  
к.филос.н., доц.



И. Г. Рябова

Разработчик программы,  
старший преподаватель



О. В. Латвина

## 1. Цели и задачи дисциплины

Основной целью изучаемой дисциплины «Автоматизированные системы разработки проектной документации» является: приобретение студентами практических навыков работы на компьютерах. Задачей является приобретение и формирование у студентов опыта графического оформления материала в программе AutoCAD.

## Краткое содержание дисциплины

Изучаемая дисциплина состоит из практического курса и основана на работе в программе AutoCAD. Студенты выполняют чертежи зданий в соответствии с требованиями норм по оформлению проектной документации. При изучении программы AutoCAD студенты осваивают автоматизацию инженерно-графических работ, которые обеспечивают ввод, вывод, создание, хранение и обработку моделей геометрических объектов и их изображений с помощью компьютера.

## 2. Компетенции обучающегося, формируемые в результате освоения дисциплины

Планируемые результаты освоения ОП ВО (компетенции)	Планируемые результаты обучения по дисциплине
ПК-7 Способен применять средства автоматизированного проектирования	Знает: нормы ЕСКД; правила выполнения архитектурных и строительных чертежей; состав проектной документации; состав рабочей документации; приблизительный перечень чертежей, входящих в комплекты АР и КР Умеет: выполнять чертежи узлов и конструкций в среде AutoCAD Имеет практический опыт: выполнении чертежей различного назначения с учетом требований инженерной грамотности и высокого качества графического оформления средствами автоматизированного проектирования по работе в среде проектирования AutoCAD

## 3. Место дисциплины в структуре ОП ВО

Перечень предшествующих дисциплин, видов работ учебного плана	Перечень последующих дисциплин, видов работ
Компьютерная графика	Компьютерные методы проектирования и расчета строительных конструкций, Оптимизация конструкций и сооружений

Требования к «входным» знаниям, умениям, навыкам студента, необходимым при освоении данной дисциплины и приобретенным в результате освоения предшествующих дисциплин:

Дисциплина	Требования
Компьютерная графика	Знает: основы компьютерной графики, технологию работы в программе AutoCAD; возможности применения технологии двумерного и трехмерного моделирования в

	<p>AutoCAD; методы проецирования и построения изображений геометрических фигур, нормы ЕСКД; правила выполнения архитектурных и строительных чертежей; состав проектной документации; состав рабочей документации; приблизительный перечень чертежей, входящих в комплекты АР и КР Умеет: применять систему автоматизированного геометрического проектирования AutoCAD при выполнении проектно-конструкторской документации и расчётно-графических работ; редактировать объекты, управлять свойствами объектов, работать с данными; создавать компоновки листов и выводить на печать чертежи зданий; анализировать форму предмета в натуре и по чертежу; моделировать предметы по их изображениям на основе методов построения графических изображений; решать различные позиционные и метрические задачи, относящиеся к этим фигурам, выполнять чертежи относящиеся к рабочей и проектной документации с использованием современных методов компьютерного формирования; выполнять чертежи узлов и конструкций в среде AutoCAD Имеет практический опыт: работы в программе AutoCAD по конструированию зданий и составлению проектно-конструкторской и технической документации; двух и трёхмерного конструирования, позволяющего автоматизировать решение чертежных задач; решения метрических задач, изображения проектируемых объектов на чертежах, а также проецирования и изображения пространственных форм на плоскости проекций, необходимый для выполнения чертежей различного назначения с учетом требований инженерной грамотности и высокого качества графического оформления средствами автоматизированного проектирования по работе в среде проектирования AutoCAD; в использовании нормативной и технической литературой в процессе проектирования</p>
--	--

#### 4. Объём и виды учебной работы

Общая трудоемкость дисциплины составляет 3 з.е., 108 ч., 48,25 ч. контактной работы

Вид учебной работы	Всего часов	Распределение по семестрам
		в часах
		Номер семестра
		4
Общая трудоёмкость дисциплины	108	108

Аудиторные занятия:	48	48
Лекции (Л)	0	0
Практические занятия, семинары и (или) другие виды аудиторных занятий (ПЗ)	48	48
Лабораторные работы (ЛР)	0	0
Самостоятельная работа (СРС)	53,75	53,75
с применением дистанционных образовательных технологий	0	
РГР	37,75	37.75
Подготовка к зачету	16	16
Консультации и промежуточная аттестация	6,25	6,25
Вид контроля (зачет, диф.зачет, экзамен)	-	зачет

## 5. Содержание дисциплины

№ раздела	Наименование разделов дисциплины	Объем аудиторных занятий по видам в часах			
		Всего	Л	ПЗ	ЛР
1	Пользовательский интерфейс и настройка рабочей среды	4	0	4	0
2	Свойства примитивов и управление экраном	4	0	4	0
3	Построение объектов	6	0	6	0
4	Оформление чертежа	4	0	4	0
5	Редактирование чертежей	6	0	6	0
6	Вычислительные функции	2	0	2	0
7	Пространство и компоновка чертежа	4	0	4	0
8	Построение поверхностей	6	0	6	0
9	Построение тел	6	0	6	0
10	Редактирование трехмерных объектов	6	0	6	0

### 5.1. Лекции

Не предусмотрены

### 5.2. Практические занятия, семинары

№ занятия	№ раздела	Наименование или краткое содержание практического занятия, семинара	Кол-во часов
1,2	1	Панели инструментов, стилей, рабочих пространств, слоев, свойств. Настройка параметров рабочего экрана и профилей.	4
3,4	2	Разделение рисунка по слоям, управление видимостью слоя, блокировка слоев, цвет, тип, вес линии, фильтрация слоев. Зумирование и панорамирование.	4
5,6,7	3	Построение линейных, криволинейных и сложных объектов.	6
8,9	4	Штриховка, контур, область, проставление и редактирование размеров, выноски и надписи. Управление размерными стилями.	4
10,11,12	5	Удаление, восстановление и копирование объектов. Зеркальное отображение и создание подобных объектов массивом. Перемещение, поворот, масштабирование, растягивание, обрезка объекта. Объединение сегментов и снятие фасок.	6

13	6	Измерение расстояний и углов. Вычисление площади, периметра, геометрии и массы.	2
14,15	7	Пространство модели и листа. Видовые экраны. Именованные виды.	4
16,17,18	8	Фигуры и пространственные грани.	6
19,20,21	9	Построение тел. Выдавленное тело, тело вращения и тело сдвига. Тело, созданное с помощью сечения. Вытянутое тело. Объединение, вычитание и пересечение объектов.	6
22,23,24,25	10	Перенос и поворот вокруг оси. Выравнивание объектов. Зеркальное отображение относительно плоскости. Массив и сопряжение трехмерных объектов. Обрезка и удлинение объектов. Построение сечений и получение разрезов.	6

### 5.3. Лабораторные работы

Не предусмотрены

### 5.4. Самостоятельная работа студента

Выполнение СРС			
Подвид СРС	Список литературы (с указанием разделов, глав, страниц) / ссылка на ресурс	Семестр	Кол-во часов
РГР	Опарин, С. Г. Архитектурно-строительное проектирование : учебн. и практ. для вузов / под общ. Ред. С. Г. Опарина. — Москва : Изд. Юрайт, 2021. — 283 с. — <a href="https://urait.ru/book/arhitekturno-stroitelnoe-proektirovanie-469726">https://urait.ru/book/arhitekturno-stroitelnoe-proektirovanie-469726</a> Колошкина, И. Е. Автоматизация проектирования технологической документации : учебн. и практ. для вузов / И. Е. Колошкина. — Москва : Изд. Юрайт, 2021. — 371 с. — <a href="https://urait.ru/book/avtomatizaciya-proektirovaniya-tehnologicheskoy-dokumentacii-477164">https://urait.ru/book/avtomatizaciya-proektirovaniya-tehnologicheskoy-dokumentacii-477164</a> Хейфец, А. Л. Компьютерная графика для строителей : учебник для вузов / А. Л. Хейфец, В. Н. Васильева, И. В. Буторина ; под ред. А. Л. Хейфеца. — 2-е изд., перераб. и доп. — Москва : Издательство Юрайт, 2021. — 258 с. — URL: <a href="https://urait.ru/bcode/470272">https://urait.ru/bcode/470272</a> Жигалова, Е. Ф. Автоматизация конструкторского и технологического проектирования : учебное пособие / Е. Ф. Жигалова. — Москва : ТУСУР, 2016. — 201 с. — URL: <a href="https://e.lanbook.com/book/110236">https://e.lanbook.com/book/110236</a>	4	37,75
Подготовка к зачету	Опарин, С. Г. Архитектурно-строительное проектирование : учебн. и практ. для вузов / под общ. Ред. С. Г. Опарина. — Москва : Изд. Юрайт, 2021. — 283 с. — <a href="https://urait.ru/book/arhitekturno-stroitelnoe-proektirovanie-469726">https://urait.ru/book/arhitekturno-stroitelnoe-proektirovanie-469726</a> Колошкина, И. Е. Автоматизация проектирования	4	16

	<p>технологической документации : учебн. и практ. для вузов / И. Е. Колошкина. — Москва : Изд. Юрайт, 2021. — 371 с. — <a href="https://urait.ru/book/avtomatizaciya-proektirovaniya-tehnologicheskoy-dokumentacii-477164">https://urait.ru/book/avtomatizaciya-proektirovaniya-tehnologicheskoy-dokumentacii-477164</a> Хейфец, А. Л. Компьютерная графика для строителей : учебник для вузов / А. Л. Хейфец, В. Н. Васильева, И. В. Буторина ; под ред. А. Л. Хейфеца. — 2-е изд., перераб. и доп. — Москва : Издательство Юрайт, 2021. — 258 с. — URL: <a href="https://urait.ru/bcode/470272">https://urait.ru/bcode/470272</a> Жигалова, Е. Ф. Автоматизация конструкторского и технологического проектирования : учебное пособие / Е. Ф. Жигалова. — Москва : ТУСУР, 2016. — 201 с. — URL: <a href="https://e.lanbook.com/book/110236">https://e.lanbook.com/book/110236</a></p>		
--	--	--	--

## 6. Фонд оценочных средств для проведения текущего контроля успеваемости, промежуточной аттестации

Контроль качества освоения образовательной программы осуществляется в соответствии с Положением о балльно-рейтинговой системе оценивания результатов учебной деятельности обучающихся.

### 6.1. Контрольные мероприятия (КМ)

№ КМ	Се-местр	Вид контроля	Название контрольного мероприятия	Вес	Макс. балл	Порядок начисления баллов	Учитывается в ПА
1	4	Текущий контроль	Пользовательский интерфейс и настройка рабочей среды	1	10	0 баллов. Работа отсутствует. Занятия студент не посещал. 2 балл. Работа отсутствует. Пропущено не более 50% занятий по теме. 4 балла. Работа выполнена с грубыми нарушениями или по неверным методикам. Пропущено не более 50% занятий по теме. 6 балла. Работа выполнена по верной методике,, имеются существенные расчетные ошибки. Пропущено не более 30% занятий по теме. 8 балла. Работа выполнена по верной методике,, имеются не существенные расчетные ошибки. Пропущено не более 10% занятий по теме. 10 баллов. Работа выполнена по верной методике,, не имеются расчетные ошибки. Пропусков нет. * По работе проводится опрос (см. приложение), при опросе должны быть получены ответы на все вопросы.	зачет
2	4	Текущий контроль	Свойства примитивов и	1	10	0 баллов. Работа отсутствует. Занятия студент не посещал. 2 балл. Работа	зачет

			управление экраном			отсутствует. Пропущено не более 50% занятий по теме. 4 балла. Работа выполнена с грубыми нарушениями или по неверным методикам. Пропущено не более 50% занятий по теме. 6 балла. Работа выполнена по верной методике,, имеются существенные расчетные ошибки. Пропущено не более 30% занятий по теме. 8 балла. Работа выполнена по верной методике,, имеются не существенные расчетные ошибки. Пропущено не более 10% занятий по теме. 10 баллов. Работа выполнена по верной методике,, не имеются расчетные ошибки. Пропусков нет. * По работе проводится опрос (см. приложение), при опросе должны быть получены ответы на все вопросы.	
3	4	Текущий контроль	Построение объектов	1	10	0 баллов. Работа отсутствует. Занятия студент не посещал. 2 балл. Работа отсутствует. Пропущено не более 50% занятий по теме. 4 балла. Работа выполнена с грубыми нарушениями или по неверным методикам. Пропущено не более 50% занятий по теме. 6 балла. Работа выполнена по верной методике,, имеются существенные расчетные ошибки. Пропущено не более 30% занятий по теме. 8 балла. Работа выполнена по верной методике,, имеются не существенные расчетные ошибки. Пропущено не более 10% занятий по теме. 10 баллов. Работа выполнена по верной методике,, не имеются расчетные ошибки. Пропусков нет. * По работе проводится опрос (см. приложение), при опросе должны быть получены ответы на все вопросы.	зачет
4	4	Текущий контроль	Оформление чертежа	1	10	0 баллов. Работа отсутствует. Занятия студент не посещал. 2 балл. Работа отсутствует. Пропущено не более 50% занятий по теме. 4 балла. Работа выполнена с грубыми нарушениями или по неверным методикам. Пропущено не более 50% занятий по теме. 6 балла. Работа выполнена по верной методике,, имеются существенные расчетные ошибки. Пропущено не более 30% занятий по теме. 8 балла. Работа выполнена по верной методике,, имеются не существенные расчетные ошибки. Пропущено не более 10% занятий по теме. 10 баллов. Работа выполнена по верной методике,, не имеются расчетные ошибки. Пропусков нет. * По работе проводится опрос (см.	зачет

						приложение), при опросе должны быть получены ответы на все вопросы.	
5	4	Текущий контроль	Редактирование чертежей	1	5	0 баллов. Работа отсутствует. Занятия студент не посещал. 1 балл. Работа отсутствует. Пропущено не более 50% занятий по теме. 2 балла. Работа выполнена с грубыми нарушениями или по неверным методикам. Пропущено не более 50% занятий по теме. 3 балла. Работа выполнена по верной методике,, имеются существенные расчетные ошибки. Пропущено не более 30% занятий по теме. 4 балла. Работа выполнена по верной методике,, имеются не существенные расчетные ошибки. Пропущено не более 10% занятий по теме. 5 баллов. Работа выполнена по верной методике,, не имеются расчетные ошибки. Пропусков нет. * По работе проводится опрос (см. приложение), при опросе должны быть получены ответы на все вопросы.	зачет
6	4	Текущий контроль	Вычислительные функции	1	5	0 баллов. Работа отсутствует. Занятия студент не посещал. 1 балл. Работа отсутствует. Пропущено не более 50% занятий по теме. 2 балла. Работа выполнена с грубыми нарушениями или по неверным методикам. Пропущено не более 50% занятий по теме. 3 балла. Работа выполнена по верной методике,, имеются существенные расчетные ошибки. Пропущено не более 30% занятий по теме. 4 балла. Работа выполнена по верной методике,, имеются не существенные расчетные ошибки. Пропущено не более 10% занятий по теме. 5 баллов. Работа выполнена по верной методике,, не имеются расчетные ошибки. Пропусков нет. * По работе проводится опрос (см. приложение), при опросе должны быть получены ответы на все вопросы.	зачет
7	4	Текущий контроль	Пространство и компоновка чертежа	1	5	0 баллов. Работа отсутствует. Занятия студент не посещал. 1 балл. Работа отсутствует. Пропущено не более 50% занятий по теме. 2 балла. Работа выполнена с грубыми нарушениями или по неверным методикам. Пропущено не более 50% занятий по теме. 3 балла. Работа выполнена по верной методике,, имеются существенные расчетные ошибки. Пропущено не более 30% занятий по теме. 4 балла. Работа выполнена по верной методике,, имеются не существенные расчетные ошибки. Пропущено не более 10%	зачет



						занятий по теме. 5 баллов. Работа выполнена по верной методике,, не имеются расчетные ошибки. Пропусков нет. * По работе проводится опрос (см. приложение), при опросе должны быть получены ответы на все вопросы.	
8	4	Текущий контроль	Построение поверхностей	1	5	0 баллов. Работа отсутствует. Занятия студент не посещал. 1 балл. Работа отсутствует. Пропущено не более 50% занятий по теме. 2 балла. Работа выполнена с грубыми нарушениями или по неверным методикам. Пропущено не более 50% занятий по теме. 3 балла. Работа выполнена по верной методике,, имеются существенные расчетные ошибки. Пропущено не более 30% занятий по теме. 4 балла. Работа выполнена по верной методике,, имеются не существенные расчетные ошибки. Пропущено не более 10% занятий по теме. 5 баллов. Работа выполнена по верной методике,, не имеются расчетные ошибки. Пропусков нет. * По работе проводится опрос (см. приложение), при опросе должны быть получены ответы на все вопросы.	зачет
9	4	Текущий контроль	Построение тел	1	5	0 баллов. Работа отсутствует. Занятия студент не посещал. 1 балл. Работа отсутствует. Пропущено не более 50% занятий по теме. 2 балла. Работа выполнена с грубыми нарушениями или по неверным методикам. Пропущено не более 50% занятий по теме. 3 балла. Работа выполнена по верной методике,, имеются существенные расчетные ошибки. Пропущено не более 30% занятий по теме. 4 балла. Работа выполнена по верной методике,, имеются не существенные расчетные ошибки. Пропущено не более 10% занятий по теме. 5 баллов. Работа выполнена по верной методике,, не имеются расчетные ошибки. Пропусков нет. * По работе проводится опрос (см. приложение), при опросе должны быть получены ответы на все вопросы.	зачет
10	4	Текущий контроль	Редактирование трехмерных объектов	1	5	0 баллов. Работа отсутствует. Занятия студент не посещал. 1 балл. Работа отсутствует. Пропущено не более 50% занятий по теме. 2 балла. Работа выполнена с грубыми нарушениями или по неверным методикам. Пропущено не более 50% занятий по теме. 3 балла. Работа выполнена по верной методике,, имеются существенные расчетные ошибки. Пропущено не более 30%	зачет





	литература	платформа Юрайт	проектирование : учебн. и практ. для вузов / под общ. Ред. С. Г. Опарина. — Москва : Изд. Юрайт, 2021. — 283 с. — <a href="https://urait.ru/book/arhitekturno-stroitelnoe-proektirovanie-469726">https://urait.ru/book/arhitekturno-stroitelnoe-proektirovanie-469726</a>
2	Основная литература	Образовательная платформа Юрайт	Колошкина, И. Е. Автоматизация проектирования технологической документации : учебн. и практ. для вузов / И. Е. Колошкина. — Москва : Изд. Юрайт, 2021. — 371 с. — <a href="https://urait.ru/book/avtomatizaciya-proektirovaniya-tehnologicheskoy-dokumentacii-477164">https://urait.ru/book/avtomatizaciya-proektirovaniya-tehnologicheskoy-dokumentacii-477164</a>
3	Дополнительная литература	Образовательная платформа Юрайт	Хейфец, А. Л. Компьютерная графика для строителей : учебник для вузов / А. Л. Хейфец, В. Н. Васильева, И. В. Буторина ; под ред. А. Л. Хейфеца. — 2-е изд., перераб. и доп. — Москва : Издательство Юрайт, 2021. — 258 с. — URL: <a href="https://urait.ru/bcode/470272">https://urait.ru/bcode/470272</a>
4	Дополнительная литература	Электронно-библиотечная система издательства Лань	Жигалова, Е. Ф. Автоматизация конструкторского и технологического проектирования : учебное пособие / Е. Ф. Жигалова. — Москва : ТУСУР, 2016. — 201 с. — URL: <a href="https://e.lanbook.com/book/110236">https://e.lanbook.com/book/110236</a>
5	Дополнительная литература	Электронно-библиотечная система издательства Лань	Авлукова, Ю.Ф. Основы автоматизированного проектирования : учебное пособие / Ю.Ф. Авлукова. — Минск : Вышэйшая школа, 2013. — 217 с. — ISBN 978-985-06-2316-4. — URL: <a href="https://e.lanbook.com/book/65577">https://e.lanbook.com/book/65577</a>

Перечень используемого программного обеспечения:

1. Microsoft-Office(бессрочно)
2. AutoDesk-AutoCAD(бессрочно)

Перечень используемых профессиональных баз данных и информационных справочных систем:

1. -Консультант Плюс (Нижневартовск)(бессрочно)

## 8. Материально-техническое обеспечение дисциплины

Вид занятий	№ ауд.	Основное оборудование, стенды, макеты, компьютерная техника, предустановленное программное обеспечение, используемое для различных видов занятий
Практические занятия и семинары		Мультимедийный проектор, компьютерные классы. Программное обеспечение AutoCAD 2012.