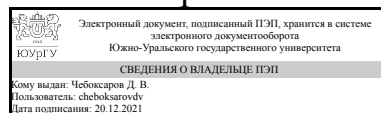


# ЮЖНО-УРАЛЬСКИЙ ГОСУДАРСТВЕННЫЙ УНИВЕРСИТЕТ

УТВЕРЖДАЮ:  
Декан факультета  
Филиал г. Миасс  
Машиностроительный



Д. В. Чебоксаров

## РАБОЧАЯ ПРОГРАММА

дисциплины 1.Ф.П1.08 Информационное обеспечение при решении задач в области конструкторско-технологического обеспечения машиностроительных производств для направления 15.03.05 Конструкторско-технологическое обеспечение машиностроительных производств

уровень Бакалавриат

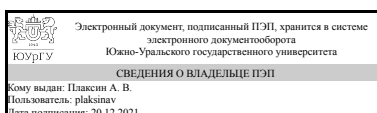
профиль подготовки Технология машиностроения

форма обучения очная

кафедра-разработчик Технология производства машин

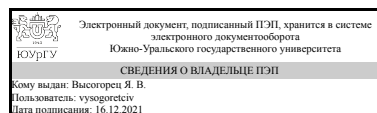
Рабочая программа составлена в соответствии с ФГОС ВО по направлению подготовки 15.03.05 Конструкторско-технологическое обеспечение машиностроительных производств, утверждённым приказом Минобрнауки от 17.08.2020 № 1044

Зав.кафедрой разработчика,  
к.техн.н., доц.



А. В. Плаксин

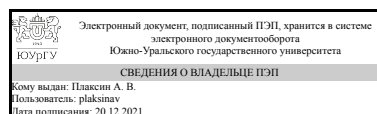
Разработчик программы,  
старший преподаватель



Я. В. Высогорец

СОГЛАСОВАНО

Руководитель образовательной  
программы  
к.техн.н., доц.



А. В. Плаксин

## 1. Цели и задачи дисциплины

Цель: изучение использования информационного обеспечения в конструкторском и технологическом проектировании с привязкой к машиностроительным производствам. Изучение конструкторского проектирования (CAD, CAE), технологического проектирования (CAM, CAPP), баз данных (DB). Изучение баз данных внутри CAD, изучение баз данных внутри CAM, изучение конструкторско-технологических баз данных внутри PLM и PDM, изучение автономных программ для создания и обслуживания конструкторских и технологических баз данных.

## Краткое содержание дисциплины

В данном курсе изучаются: конструкторское проектирование CAD, CAE, основные принципы, особенности, назначение; технологическое проектирование CAM, CAPP, основные принципы, особенности, назначение; базы данных, основные принципы, особенности, назначение; информационное обеспечение CAD, CAE; информационное обеспечение CAM, CAPP; информационное обеспечение PLM, PDM. Предусмотрены практические занятия в современных CAD, CAE, CAM, CAPP системах.

## 2. Компетенции обучающегося, формируемые в результате освоения дисциплины

Планируемые результаты освоения ОП ВО (компетенции)	Планируемые результаты обучения по дисциплине
УК-1 Способен осуществлять поиск, критический анализ и синтез информации, применять системный подход для решения поставленных задач	Знает: Структуру и содержание библиотек, применяемых при проектировании изделий машиностроения Умеет: Применять знания при решении конструкторских задач, используя модули и типовые элементы Имеет практический опыт: Проектирования деталей и сборочных единиц при помощи баз данных конструкторских знаний
ПК-8 Способен участвовать в проектировании нестандартного оборудования, средств автоматизации и механизации, режущего инструмента для реализации технологических процессов механообрабатывающего производства.	Знает: Основные виды программного обеспечения для проектирования изделий машиностроения. Умеет: Использовать основное программное обеспечение для моделирования деталей машин. Имеет практический опыт: Использования баз данных и прикладного программного обеспечения для создания твердотельных моделей деталей и сборочных единиц.

## 3. Место дисциплины в структуре ОП ВО

Перечень предшествующих дисциплин, видов работ учебного плана	Перечень последующих дисциплин, видов работ
Математический анализ, Алгебра и геометрия, Компьютерная графика, Специальные главы математики,	Компьютерные системы инженерных расчетов, Философия, Теория автоматического управления, Оборудование автоматизированных производств,

Материаловедение, Метрология, стандартизация и сертификация, Информатика и программирование, Физика, Химия, Теоретическая механика	Экономика, Гидравлика, Детали машин и основы конструирования, Практикум по виду профессиональной деятельности, Решение конструкторско-технологических задач с использованием физико-математических и вероятностно-статистических методов, Теория механизмов и машин, Практикум по оборудованию автоматизированных производств, Практикум по режущему инструменту, Технология машиностроения, Автоматизация производственных процессов в машиностроении, Экология, 3D прототипирование и оцифровка реальных объектов
---	--

Требования к «входным» знаниям, умениям, навыкам студента, необходимым при освоении данной дисциплины и приобретенным в результате освоения предшествующих дисциплин:

Дисциплина	Требования
Химия	Знает: Строение и свойства химических элементов. Основополагающие представления о химической связи. Различие физико-химических свойств веществ находящихся в разных агрегатных состояниях. Теорию химических процессов. Химию элементов. Химические процессы при защите окружающей среды. Умеет: Использовать полученные знания и навыки для выявления естественнонаучных проблем, возникающих в ходе профессиональной деятельности Имеет практический опыт: расчетов по химическим уравнениям; термодинамических расчетов; расчетов растворов; расчетов окислительно-восстановительных реакций.
Компьютерная графика	Знает: основные возможности САПР для разработки графической конструкторской документации, порядок использования ГОСТов, ЕСКД и правил оформления графической документации, Методику построения 3D-моделей деталей машиностроения Умеет: выполнять построение геометрических примитивов; -выполнять установку локальных и глобальных привязок; -производить построение геометрических объектов, оформлять графические документы по требованиям ЕСКД Имеет практический опыт: создания графической документации с использованием прикладных программ, выполнения чертежной документации с использованием САПР
Специальные главы математики	Знает: Основные положения теории числовых и

	<p>функциональных рядов, основы теории вероятностей и математической статистики., Основные положения теории числовых и функциональных рядов, основы теории вероятностей и математической статистики</p> <p>Умеет: Уметь анализировать различные процессы на основе математической теории рядов и теории вероятности и математической статистике., Оценивать сходимость рядов, применять методы теории вероятностей, математической статистики и моделирования, теоретического и экспериментального исследования</p> <p>Имеет практический опыт: Методики построения, анализа и применения математических моделей., Методики построения, анализа и применения математических моделей</p>
Физика	<p>Знает: основные физические явления и основные законы физики; назначение и принципы действия физических приборов</p> <p>Умеет: применять методы физико-математического анализа к решению конкретных естественнонаучных и технических проблем; записывать уравнения для физических величин в системе СИ; использовать различные методики измерений и обработки экспериментальных данных.</p> <p>Имеет практический опыт: описания и анализа физической модели конкретных естественнонаучных задач; обработки и интерпретации результатов эксперимента.</p>
Теоретическая механика	<p>Знает: Основные понятия и определения, аксиомы, теоремы и законы механики, область их применения для основных применяемых при изучении механики моделей., Основные методы и принципы, применяемые при решении задач статики, кинематики и динамики.</p> <p>Умеет: Выполнять расчеты состояния равновесия твердых тел и конструкций, кинематических параметров для различных случаев движения, динамические расчеты для материальной точки, абсолютно твердого тела, механической системы., Выполнять расчеты строительных конструкций на основе методов, используемых при изучении теоретической механики.</p> <p>Имеет практический опыт: Навыками самостоятельной работы в области решения инженерных задач на основе применения законов механики., Способностью самостоятельно использовать методы определения реакций при решении инженерных задач.</p>
Алгебра и геометрия	<p>Знает: Основные понятия и приложения теории, Основные операции над матрицами, свойства и методы вычисления определителей, основные виды систем линейных уравнений, линейную зависимость векторов, скалярное, векторное и смешанное произведения векторов, уравнения прямой на плоскости и в пространстве, линии и</p>

	<p>поверхности второго порядка Умеет: Составлять математические модели линейных процессов в различных отраслях машиностроения, Исследовать и решать системы линейных уравнений различными методами; - решать задачи по геометрии на плоскости и в пространстве методом прямоугольных координат с использованием векторной алгебры; - исследовать простейшие геометрические объекты по их уравнениям в различных системах координат Имеет практический опыт: Решения системы уравнений и решения задач аналитической геометрии, Исследовать и решать системы линейных уравнений различными методами; - решать задачи по геометрии на плоскости и в пространстве методом прямоугольных координат с использованием векторной алгебры; - исследовать простейшие геометрические объекты по их уравнениям в различных системах координат</p>
Материаловедение	<p>Знает: Основы материаловедения и технологические основы процессов обработки конструкционных материалов, особенности выбора конструкционных материалов при использовании их в устройствах различного назначения, Методы экспериментального исследования характеристик материалов; основы материаловедения и технологические основы процессов обработки конструкционных материалов, особенности выбора конструкционных материалов при использовании их в устройствах различного назначения, Виды и свойства основных конструкционных материалов; области применения изучаемых материалов. Умеет: Правильно выбрать материалы для применения в устройствах и механизмах различного назначения с учетом нагрузок, влияния внешних факторов и стоимости; пользоваться монографической, а также периодической научно-технической литературой по конструкционным материалам, Производить выбор материалов с учётом механических характеристик; Разрабатывать материаловедческую часть технического задания при проектировании деталей машин и механизмов; решать задачи взаимозаменяемости материалов при поиске альтернативных. Имеет практический опыт: Экспериментального исследования характеристик материалов; - методами расчета и определение характеристик и конструкционным материалам, Имеет практический опыт термической обработки сталей; методов исследования механических свойств материалов. Имеет практический опыт исследования макроструктуры и фазового состава черных и цветных металлов.</p>

Метрология, стандартизация и сертификация	<p>Знает: Методы и средства контроля качества продукции, организацию и технологию стандартизации и сертификации продукции</p> <p>Организацию и техническую базу метрологического обеспечения машиностроительного предприятия, правила проведения метрологической экспертизы, методы и средства поверки средств измерений, методики выполнения измерений</p> <p>Физические основы измерений, систему воспроизведения единиц физических величин и передачи размера средствами измерений., Законодательные и нормативные правовые акты по метрологии, стандартизации, сертификации и управления качеством Систему государственного надзора и контроля, межведомственного и ведомственного контроля за качеством продукции, техническими регламентами и единством измерений.</p> <p>Перспективы технического развития и особенности деятельности организации, компетентных на законодательно-правовой основе в области технического регулирования и метрологии</p> <p>Умеет: Применять контрольно-измерительную технику для контроля качества продукции и метрологического обеспечения продукции и технологических процессов ее изготовления</p> <p>Применять компьютерные технологии для планирования и проведения работ по метрологии, стандартизации и сертификации., Применять методы унификации и симплификации и расчета параметрических рядов при разработке стандартов и другой нормативно-технической документации.</p> <p>Применять правила проведения метрологической экспертизы документации; методы расчета экономической эффективности работ по метрологии, стандартизации и сертификации,</p> <p>Назначать допуски и посадки, шероховатость поверхности</p> <p>Имеет практический опыт: измерения шероховатости поверхности, навыков обработки экспериментальных данных и оценки точности измерений, испытаний и достоверности контроля., применения законодательства в области метрологии применительно к технологическим машинам и оборудованию, расчета посадок</p>
Информатика и программирование	<p>Знает: Основные свойства информации, основы критического анализа и синтеза информации.</p> <p>Методы поиска, сбора и обработки данных., Основные подходы при создании алгоритмов и программных продуктов.</p> <p>Современные языки программирования на базовом уровне, современные информационные технологии и программные средства, в том числе среды программирования для решения прикладных задач., Основные понятия информации и данных,</p>

	<p>свойства информации, инструментальные средства для обработки информации, основные компьютерные программы для обработки текста, графических изображений, выполнения расчетов в электронных таблицах и составления презентаций. Основы и классификацию информационных технологий. Современные языки программирования, программное обеспечение и технологии программирования</p> <p>Умеет: Применять методики поиска информации. Выделять базовые составляющие поставленных задач. Использовать методы системного подхода. Обосновывать варианты решений поставленных задач, Осуществлять выбор информационных технологий, языков программирования и программных сред для разработки программных продуктов и информационных систем. Выполнять разработку, анализ, тестирование и отладку прикладных компьютерных программ., Работать в качестве пользователя персонального компьютера. Решать стандартные задачи профессиональной деятельности с использованием информационно-коммуникационных технологий</p> <p>Имеет практический опыт: Определения, интерпретирования и ранжирования информации. Поиска информации по заданным критериям. Выбора вариантов решения с использованием методов анализа и синтеза информации., Применения современных информационных технологий и сред программирования для создания компьютерных программ, пригодных для практического применения., Работы на персональном компьютере в офисных приложениях. Поиска и обработки информации профессионального назначения в локальных и глобальных компьютерных сетях.</p>
Математический анализ	<p>Знает: Основы математического анализа для решения прикладных задач., Основы математического моделирования процессов и явлений</p> <p>Умеет: Применять методы математического анализа в технических приложениях и моделирования, теоретического и экспериментального исследования для решения технических задач профессиональной деятельности., Составлять математическую модель технических процессов и явлений</p> <p>Имеет практический опыт: Применять методы математического анализа в технических приложениях и моделирования, теоретического и экспериментального исследования для решения .,</p> <p>Имеет навыки применения методов математического моделирования для анализа процессов и явлений</p>

#### 4. Объём и виды учебной работы

Общая трудоемкость дисциплины составляет 4 з.е., 144 ч., 72,25 ч.  
контактной работы

Вид учебной работы	Всего часов	Распределение по семестрам
		в часах
		Номер семестра
		4
Общая трудоёмкость дисциплины	144	144
<i>Аудиторные занятия:</i>	64	64
Лекции (Л)	32	32
Практические занятия, семинары и (или) другие виды аудиторных занятий (ПЗ)	32	32
Лабораторные работы (ЛР)	0	0
<i>Самостоятельная работа (СРС)</i>	71,75	71,75
с применением дистанционных образовательных технологий	0	
Выполнение семестрового задания	40	40
Подготовка к диф.зачёту	31,75	31.75
Консультации и промежуточная аттестация	8,25	8,25
Вид контроля (зачет, диф.зачет, экзамен)	-	диф.зачет

## 5. Содержание дисциплины

№ раздела	Наименование разделов дисциплины	Объем аудиторных занятий по видам в часах			
		Всего	Л	ПЗ	ЛР
1	Конструкторское проектирование, основные принципы, особенности, назначение	2	2	0	0
2	Технологическое проектирование, основные принципы, особенности, назначение	2	2	0	0
3	Базы данных, основные принципы, особенности, назначение	2	2	0	0
4	Базы данных внутри CAD	4	2	2	0
5	Базы данных внутри CAM	4	2	2	0
6	Базы данных внутри PLM, PDM	4	2	2	0
7	Автономные конструкторско-технологические базы данных	4	2	2	0
8	Проектирование 3D-моделей деталей (тело вращения, корпусная, фасонная), создание чертежа с использованием баз данных	2	0	2	0
9	Проектирование 3D-модели сборочной единицы, создание детализовки и спецификации с использованием баз данных	2	0	2	0
10	Изучение БД внутри ПО «Вертикаль»	4	2	2	0
11	Изучение «Универсального технологического справочника»	6	4	2	0
12	Проектирование технологии изготовления детали, спроектированной в п.8	2	0	2	0
13	Проектирование технологии изготовления сборочной единицы, спроектированной в п.9	2	0	2	0
14	Проектирование автономной конструкторско-технологической БД	12	6	6	0
15	Включение спроектированных элементов конструкторской и технологической деятельности в единую базу данных	12	6	6	0



	предприятия внутри PLM «Люцман»				
--	---------------------------------	--	--	--	--

## 5.1. Лекции

№ лекции	№ раздела	Наименование или краткое содержание лекционного занятия	Кол-во часов
1	1	Конструкторское проектирование, основные принципы, особенности, назначение	2
2	2	Технологическое проектирование, основные принципы, особенности, назначение	2
3	3	Базы данных, основные принципы, особенности, назначение	2
4	4	Базы данных внутри CAD	2
5	5	Базы данных внутри CAM	2
6	6	Базы данных внутри PLM, PDM	2
7	7	Автономные конструкторско-технологические базы данных	2
8	10	Изучение БД внутри ПО «Вертикаль»	2
9	11	Изучение «Универсального технологического справочника»	4
10	14	Проектирование автономной конструкторско-технологической БД	6
11	15	Включение спроектированных элементов конструкторской и технологической деятельности в единую базу данных предприятия внутри PLM «Люцман»	6

## 5.2. Практические занятия, семинары

№ занятия	№ раздела	Наименование или краткое содержание практического занятия, семинара	Кол-во часов
4	4	Базы данных внутри CAD	2
5	5	Базы данных внутри CAM	2
6	6	Базы данных внутри PLM, PDM	2
7	7	Автономные конструкторско-технологические базы данных	2
8	8	Проектирование 3D-моделей деталей (тело вращения, корпусная, фасонная), создание чертежа с использованием баз данных	2
9	9	Проектирование 3D-модели сборочной единицы, создание детализовки и спецификации с использованием баз данных	2
10	10	Изучение БД внутри ПО «Вертикаль»	2
11	11	Изучение «Универсального технологического справочника»	2
12	12	Проектирование технологии изготовления детали, спроектированной в п.8	2
13	13	Проектирование технологии изготовления сборочной единицы, спроектированной в п.9	2
14	14	Проектирование автономной конструкторско-технологической БД	6
15	15	Включение спроектированных элементов конструкторской и технологической деятельности в единую базу данных предприятия внутри PLM «Люцман»	6

## 5.3. Лабораторные работы

Не предусмотрены

## 5.4. Самостоятельная работа студента

Выполнение СРС			
Подвид СРС	Список литературы (с указанием разделов, глав, страниц) / ссылка на ресурс	Семестр	Кол-во часов
Выполнение семестрового задания	Высогорец, Я.В. CAD, CAM, CAE, PLM, PDM. Часть 1: учебное пособие для СРС / Я.В. Высогорец; под ред. Ю.Г. Микова. - Челябинск: Издательский центр ЮУрГУ, 2014. - 98 с. Высогорец, Я.В. CAD, CAM, CAE, PLM, PDM. Часть 2: учебное пособие для СРС / Я.В. Высогорец; под ред. Ю.Г. Микова. - Челябинск: Издательский центр ЮУрГУ, 2016. - 98 с. Полностью	4	40
Подготовка к диф.зачёту	Высогорец, Я.В. CAD, CAM, CAE, PLM, PDM. Часть 1: учебное пособие для СРС / Я.В. Высогорец; под ред. Ю.Г. Микова. - Челябинск: Издательский центр ЮУрГУ, 2014. - 98 с. Высогорец, Я.В. CAD, CAM, CAE, PLM, PDM. Часть 2: учебное пособие для СРС / Я.В. Высогорец; под ред. Ю.Г. Микова. - Челябинск: Издательский центр ЮУрГУ, 2016. - 98 с. Конспект лекций Полностью	4	31,75

## 6. Текущий контроль успеваемости, промежуточная аттестация

Контроль качества освоения образовательной программы осуществляется в соответствии с Положением о балльно-рейтинговой системе оценивания результатов учебной деятельности обучающихся.

### 6.1. Контрольные мероприятия (КМ)

№ КМ	Се-местр	Вид контроля	Название контрольного мероприятия	Вес	Макс. балл	Порядок начисления баллов
1	4	Текущий контроль	Семестровое задание (Уроки 2-8, 11-12, 15-17, 19-20, 25)	1	3	Проводится контрольная работа на предмет практического применения теоретического материала. В контрольной работе поставлена задача выполнить трёхмерную твердотельную модель сборки из семестрового задания. При

						<p>оценивании результатов используется балльно-рейтинговая система оценивания, утвержденная приказом ректора от 24.05.2019 г. №179.</p> <p>Правильное решение задачи - 2 балла, в решении допущены ошибки - 1 балл, неправильное решение - 0 баллов.</p> <p>Максимальное количество баллов в контрольной работе - 3.</p>
2	4	Текущий контроль	кр1 (уроки 7, 11, 12, 15, 17, 19) трёхмерная модель кинематика+сборка+разнесение+спецификация+чертёж	1	3	<p>Проводится контрольная работа на предмет практического применения теоретического материала. В контрольной работе поставлена задача выполнить трёхмерную твердотельную модель сборки из семестрового задания. При оценивании результатов используется балльно-рейтинговая система оценивания, утвержденная приказом ректора от 24.05.2019 г. №179.</p>

						<p>Правильное решение задачи - 2 балла, в решении допущены ошибки - 1 балл, неправильное решение - 0 баллов. Максимальное количество баллов в контрольной работе - 3.</p>
3	4	Текущий контроль	кр2 (уроки 8, 11, 12, 15, 17, 19) операция по сечениям трёхмерная модель + разнесение + сборка + спецификация + чертёж	1	3	<p>Проводится контрольная работа на предмет практического применения теоретического материала. В контрольной работе поставлена задача выполнить трёхмерную твердотельную модель детали. При оценивании результатов используется балльно-рейтинговая система оценивания, утвержденная приказом ректора от 24.05.2019 г. №179.</p> <p>Правильное решение задачи - 2 балла, в решении допущены ошибки - 1 балл, неправильное решение - 0 баллов. Максимальное количество баллов в контрольной работе - 3.</p>

4	4	Текущий контроль	кр3 (урок 18) построить деталь из задания про тела вращения своего варианта, минимум дважды используя инструмент "Булева операция"	1	3	Проводится контрольная работа на предмет практического применения теоретического материала. В контрольной работе поставлена задача выполнить трёхмерную твердотельную модель детали. При оценивании результатов используется балльно-рейтинговая система оценивания, утвержденная приказом ректора от 24.05.2019 г. №179. Правильное решение задачи - 2 балла, в решении допущены ошибки - 1 балл, неправильное решение - 0 баллов. Максимальное количество баллов в контрольной работе - 3.
5	4	Текущий контроль	кр4 (урок 21) использовать задание из семестрового, чтобы построить связь "вращение-вращение", детали: зубчатое колесо - зубчатое колесо или зубчатое колесо - вал шестерня	1	3	Проводится контрольная работа на предмет практического применения теоретического материала. В контрольной работе поставлена задача выполнить трёхмерную

						<p>твердотельную модель сборки из семестрового задания. При оценивании результатов используется балльно-рейтинговая система оценивания, утвержденная приказом ректора от 24.05.2019 г. №179.</p> <p>Правильное решение задачи - 2 балла, в решении допущены ошибки - 1 балл, неправильное решение - 0 баллов.</p> <p>Максимальное количество баллов в контрольной работе - 3.</p>
6	4	Текущий контроль	<p>кр5 (урок 24) перестройка по полю допуска</p> <p>Задание в своей корпусной детали из семестрового задания сделать три исполнения с перестройкой по разным полям допуска - мин, макс, среднему</p>	1	3	<p>Проводится контрольная работа на предмет практического применения теоретического материала. В контрольной работе поставлена задача выполнить трёхмерную твердотельную модель детали. При оценивании результатов используется балльно-рейтинговая система оценивания, утвержденная приказом ректора от</p>

						24.05.2019 г. №179. Правильное решение задачи - 2 балла, в решении допущены ошибки - 1 балл, неправильное решение - 0 баллов. Максимальное количество баллов в контрольной работе - 3.
7	4	Текущий контроль	кр6 (урок 26) нисходящееЗадание выбрать любую сборку из окружающего мира/сети с количеством деталей не менее 10 создать компоновочную геометрию создать сборку методом нисходящего проектирования, используя методики, описанные в уроке 26	1	3	Проводится контрольная работа на предмет практического применения теоретического материала. В контрольной работе поставлена задача выполнить трёхмерную твердотельную модель сборки из семестрового задания. При оценивании результатов используется балльно- рейтинговая система оценивания, утвержденная приказом ректора от 24.05.2019 г. №179. Правильное решение задачи - 2 балла, в решении допущены ошибки - 1 балл, неправильное решение - 0 баллов. Максимальное

						количество баллов в контрольной работе - 3.
8	4	Текущий контроль	отчёт по СРС 1	1	3	<p>Проводится контрольная работа на предмет практического применения теоретического материала. В контрольной работе поставлена задача выполнить трёхмерную твердотельную модель сборки из семестрового задания. При оценивании результатов используется балльно-рейтинговая система оценивания, утвержденная приказом ректора от 24.05.2019 г. №179.</p> <p>Правильное решение задачи - 2 балла, в решении допущены ошибки - 1 балл, неправильное решение - 0 баллов.</p> <p>Максимальное количество баллов в контрольной работе - 3.</p>
9	4	Текущий контроль	отчёт по СРС 2	1	3	<p>Проводится контрольная работа на предмет практического применения теоретического материала. В</p>



					<p>контрольной работе поставлена задача выполнить трёхмерную твердотельную модель сборки из семестрового задания. При оценивании результатов используется балльно-рейтинговая система оценивания, утвержденная приказом ректора от 24.05.2019 г. №179.</p> <p>Правильное решение задачи - 2 балла, в решении допущены ошибки - 1 балл, неправильное решение - 0 баллов.</p> <p>Максимальное количество баллов в контрольной работе - 3.</p>
10	4	Текущий контроль	отчёт по СРС 3	1	3 <p>Проводится контрольная работа на предмет практического применения теоретического материала. В контрольной работе поставлена задача выполнить трёхмерную твердотельную модель сборки из семестрового задания. При оценивании результатов</p>

						используется балльно-рейтинговая система оценивания, утвержденная приказом ректора от 24.05.2019 г. №179. Правильное решение задачи - 2 балла, в решении допущены ошибки - 1 балл, неправильное решение - 0 баллов. Максимальное количество баллов в контрольной работе - 3.
11	4	Промежуточная аттестация	Промежуточная аттестация	-	3	<p>Теоретический вопрос - согласно лекционному материалу</p> <p>Практический вопрос - создать 3D-модель, чертёж, САПР проектирование детали методом поверхностного моделирования</p> <p>Зачтено: Задание выполнено на 60% и более. Максимальный балл за задание ставится в том случае, когда трёхмерные модели, чертежи и спецификации, технологические процессы и модели выполнены в соответствии с</p>

					заданием и содержат не более 5% брака. 2 балла ставятся в том случае, когда трёхмерные модели, чертежи и спецификации, технологические процессы и модели выполнены в соответствии с заданием и содержат более 5% брака, но не содержат грубых ошибок. Не зачтено: Задание выполнено менее, чем на 60%, либо содержит грубые ошибки.
--	--	--	--	--	---

## 6.2. Процедура проведения, критерии оценивания

Вид промежуточной аттестации	Процедура проведения	Критерии оценивания
дифференцированный зачет	<p>Студент допускается к зачёту при выполненных семестровых заданиях и сданных контрольных работах. Студенты запускаются на зачёт всей группой. Каждому из них выдаётся билет с двумя теоретическими вопросами, на которые они отвечают в письменной форме и один практический вопрос на ПК. При оценивании результатов мероприятия используется БРС оценивания результатов учебной деятельности обучающихся (приказ ректора от 24.05.2019 №179). Максимальное количество баллов за одну работу - 3. Правильный ответ соответствует 3 баллам, частично правильный - 1-2 баллам. Весовой коэффициент - 1. Зачтено: Задание выполнено на 60% и более. Максимальный балл за задание ставится в том случае, когда трёхмерные модели, чертежи и спецификации, технологические процессы и модели выполнены в соответствии с заданием и содержат не более 5% брака. 2 балла ставятся в том случае, когда трёхмерные модели, чертежи и спецификации, технологические процессы и модели выполнены в соответствии с заданием и содержат более 5% брака, но не содержат грубых ошибок. Не зачтено: Задание выполнено менее, чем на 60%, либо содержит грубые ошибки.</p>	В соответствии с пп. 2.5, 2.6 Положения

### 6.3. Оценочные материалы

Компетенции	Результаты обучения	№ КМ										
		1	2	3	4	5	6	7	8	9	10	11
УК-1	Знает: Структуру и содержание библиотек, применяемых при проектировании изделий машиностроения				+							+
УК-1	Умеет: Применять знания при решении конструкторских задач, используя модули и типовые элементы					+						+
УК-1	Имеет практический опыт: Проектирования деталей и сборочных единиц при помощи баз данных конструкторских знаний						+					+
ПК-8	Знает: Основные виды программного обеспечения для проектирования изделий машиностроения.	+						+				+
ПК-8	Умеет: Использовать основное программное обеспечение для моделирования деталей машин.		+						+			+
ПК-8	Имеет практический опыт: Использования баз данных и прикладного программного обеспечения для создания твердотельных моделей деталей и сборочных единиц.				+						++	+

Фонды оценочных средств по каждому контрольному мероприятию находятся в приложениях.

## 7. Учебно-методическое и информационное обеспечение дисциплины

### Печатная учебно-методическая документация

#### а) основная литература:

1. Высогорец, Я.В. CAD, CAM, CAE, PLM, PDM. Часть 2: учебное пособие для СРС / Я.В. Высогорец; под ред. Ю.Г. Микова. - Челябинск: Издательский центр ЮУрГУ, 2016. - 98 с.

2. Житников, Ю.З. Автоматизация технологических и производственных процессов в машиностроении / Ю.З. Житников, Б.Ю. Житников, А.Г. Схиртладзе, А.Л. Симаков, Д.С. Воркуев. - Старый Оскол: ТНТ. - 2014

3. Ефремов, Г.В. Инженерная и компьютерная графика на базе графических систем / Г.В. Ефремов, С.И. Ньюкалова. - Старый Оскол: ТНТ, 2015.

4. Высогорец, Я.В. CAD, CAM, CAE, PLM, PDM. Часть 1: учебное пособие для СРС / Я.В. Высогорец; под ред. Ю.Г. Микова. - Челябинск: Издательский центр ЮУрГУ, 2014. - 98 с.

5. Высогорец, Я.В. CAD, CAM, CAE, PLM, PDM. Часть 3. Поверхностное и листовое моделирование: учебное пособие / Я.В. Высогорец; под ред. Ю.Г. Микова. - Челябинск : Издательский центр ЮУрГУ, 2018. - 108 с.:ил.

#### б) дополнительная литература:

1. Высогорец, Я.В. САПР ТП «Вертикаль»: учебное пособие для самостоятельной работы / Я.В. Высогорец, С.Г. Чиненов. – Челябинск: Изд-во ЮУрГУ, 2012. – 48 с.

в) отечественные и зарубежные журналы по дисциплине, имеющиеся в библиотеке:  
Не предусмотрены

г) методические указания для студентов по освоению дисциплины:

1. Высогорец, Я.В. САПР ТП «Вертикаль»: учебное пособие для самостоятельной работы / Я.В. Высогорец, С.Г. Чиненов. – Челябинск: Изд-во ЮУрГУ, 2012. – 48 с.
2. Чиненов, С.Г. Основы САПР: учебное пособие к практическим занятиям / С.Г. Чиненов, Я.В. Высогорец, Е.С. Шапранова. – Челябинск: Изд-во ЮУрГУ, 2007. – 61 с.
3. 3. Высогорец, Я.В. CAD, CAM, CAE, PLM, PDM. Часть 2: учебное пособие для СРС / Я.В. Высогорец; под ред. Ю.Г. Микова. - Челябинск: Издательский центр ЮУрГУ, 2016. - 98 с.
4. 2. Высогорец, Я.В. CAD, CAM, CAE, PLM, PDM. Часть 1: учебное пособие для СРС / Я.В. Высогорец; под ред. Ю.Г. Микова. - Челябинск: Издательский центр ЮУрГУ, 2014. - 98 с.
5. Чиненов, С.Г. Основы САПР. Часть 2. Трехмерное моделирование: учебное пособие к практическим занятиям / С.Г. Чиненов, Я.В. Высогорец. – Челябинск: Изд-во ЮУрГУ, 2009. – 68 с.

из них: учебно-методическое обеспечение самостоятельной работы студента:

1. 3. Высогорец, Я.В. CAD, CAM, CAE, PLM, PDM. Часть 2: учебное пособие для СРС / Я.В. Высогорец; под ред. Ю.Г. Микова. - Челябинск: Издательский центр ЮУрГУ, 2016. - 98 с.
2. 2. Высогорец, Я.В. CAD, CAM, CAE, PLM, PDM. Часть 1: учебное пособие для СРС / Я.В. Высогорец; под ред. Ю.Г. Микова. - Челябинск: Издательский центр ЮУрГУ, 2014. - 98 с.

## Электронная учебно-методическая документация

Нет

Перечень используемого программного обеспечения:

1. ASCON-Компас 3D(бессрочно)

Перечень используемых профессиональных баз данных и информационных справочных систем:

Нет

## 8. Материально-техническое обеспечение дисциплины

Вид занятий	№ ауд.	Основное оборудование, стенды, макеты, компьютерная техника, предустановленное программное обеспечение, используемое для различных видов занятий
Лекции	309 (4)	Компьютер, проектор проекционный экран. ОС Kubuntu 14.04 Пакет офисных программ LibreOffice 4.3.2
Практические занятия и семинары	304 (4)	Системный блок Intel Core i5-6400 Skylake OEM, Dimm DDR Crucial 8Gb, 500Gb Seagate Barracuda, Gigabite GA-H110M-S2 RTL, ASUS GT730-SL-2GD5-BRK RTL – 10 шт., Монитор LCD Samsung 24' FullHD LED – 10 шт. MS Windows, MS Office (Договор от 29.08.2017 №64 с АО «СофтЛайн Трейд»), Компас-3D v14, v15 Лицензионное соглашение №ДЛ-13-00492

	Adem 8.2 Соглашение о лицензировании программного обеспечения 07123667 Vertical 2013 Лицензионное соглашение на использование программного комплекса ЗАО «АСКОН» №ДЛ-13-00492 Лоцман:PLM Лицензионное соглашение №ДЛ-13-00492
--	--